

Evolution de la Connexion

3D OUEST
LOGICIEL
CIMETIÈRE





Votre nouvelle page de connexion

 3D OUEST

Se connecter ?



ACCUEIL ÉVOLUTIONS FORMATIONS FOIRE AUX QUESTIONS MODE D'EMPLOI NOS CLIENTS

Actualités

18/12/2018 - Ajout nouvelle couleur cartographie

Afin de vous permettre de différencier plus facilement un emplacement vide d'une tombe avec défunts mais sans concession, nous avons rajouté une couleur grise à la légende de la cartographie. Vous pourrez ainsi retrouver rapidement un emplacement vide (toujours symbolisé par du violet) d'un emplacement contenant des défunts mais sans concession (en gris).

07/11/2018 Optimisation des impressions, actes et courriers

Depuis ce jour, nous avons supprimé les formulaires et imprimés depuis la Documentation (menu Gestion).

Ils sont dorénavant disponibles dans chaque concession, depuis le bouton Impressions. L'avantage : les informations des concessions s'intègrent directement dans vos modèles de documents.

Nous contacter



Support Client

Aude GARNIER
aude@3douest.com
02 56 66 20 02

ACCÉDER AU SITE
3D OUEST

DÉMONSTRATION
EN LIGNE

Tweets de @3douest

3D Ouest a retweeté

La Dépêche Aveyron
@ladepêche12
L'#interco se dote d'un #logiciel de #gestion de la #taxe de #séjour : La communauté de communes de

1. A partir de votre page d'accueil, cliquez sur « se connecter »
2. Vous êtes redirigé sur le nouveau système de connexion
3. Pour votre **1^{ère} connexion**, cliquez sur le bouton « **nouveau mot de passe** »



Logiciel de gestion de cimetiere

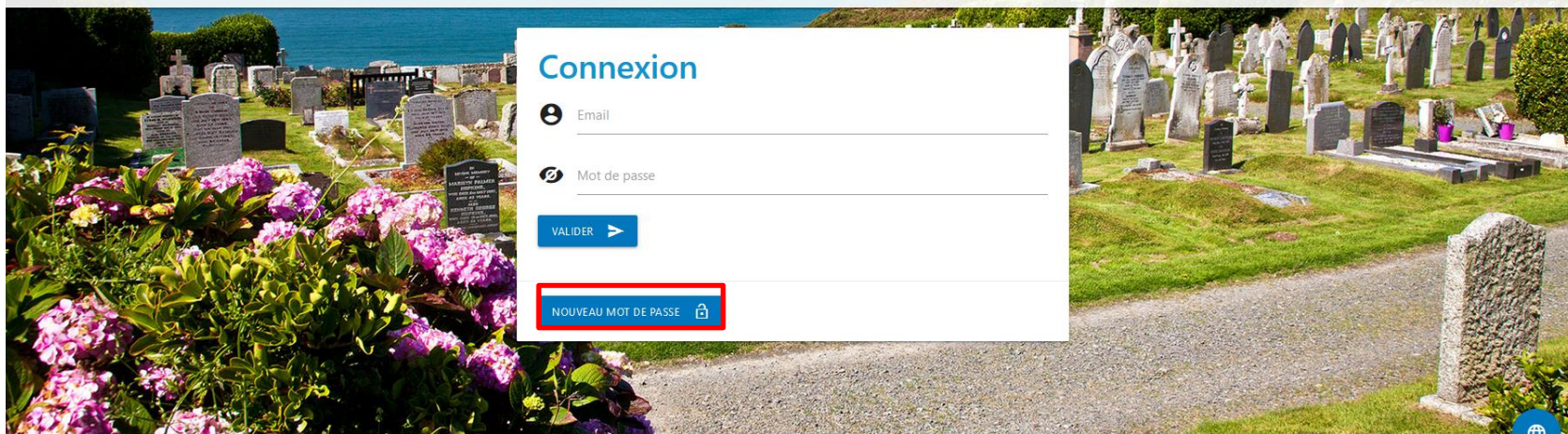


Votre portail évolue !

La connexion à votre portail évolue pour se conformer aux nouveaux standards imposés par le Règlement Général sur la Protection des Données. La CNIL préconise l'utilisation de mots de passe plus complexes pour sécuriser les comptes en ligne.


Dès la connexion vous serez renvoyés vers la page de votre collectivité.

Si c'est votre première connexion (sur cette nouvelle page d'accueil), cliquez sur NOUVEAU MOT DE PASSE et saisissez votre adresse mail pour recevoir un lien d'initialisation de votre mot de passe.




4. Renseignez votre email et validez

Logiciel de gestion de cimetiere

 **Votre portail évolue !**
La connexion à votre portail évolue pour se conformer aux nouveaux standards imposés par le Règlement Général sur la Protection des Données. La CNIL [préconise](#) l'utilisation de mots de passe plus complexes pour sécuriser les comptes en ligne.
Dès la connexion vous serez renvoyés vers la page de votre collectivité.
Si c'est votre première connexion (sur cette nouvelle page d'accueil), cliquez sur NOUVEAU MOT DE PASSE et saisissez votre adresse mail pour recevoir un lien d'initialisation de votre mot de passe.

Connexion

 Email

 Mot de passe

VALIDER 

NOUVEAU MOT DE PASSE 

2019 - 3D Ouest | Tous droits réservés | La totalité du contenu appartient à 3D Ouest | [Mentions légales](#) | [Protection des données personnelles](#)

5. Vous recevez un email de création de mot de passe, cliquez sur le bouton « **Créer le mot de passe** ».
Attention le lien n'est valable que 24 heures.



6. Choisissez un mot de passe conforme aux préconisations CNIL : pour vous guider 3 méthodes sont proposées :
- Choix 1 : saisir un mot de passe de votre choix,
 - **OU** choix 2 : générer un mot de passe aléatoire conforme,
 - **OU** choix 3 : générer un mot de passe à partir d'une phrase.

Choix 1

Logiciel de gestion de cimetiere

Je crée mon nouveau mot de passe

Saisir un mot de passe

Nouveau mot de passe
●●●●●●●●Confirmer le mot de passe
●●●●●●●●

Votre mot de passe doit comprendre :

- ✓ 8 caractères minimum
- ✓ 1 minuscule
- ✓ 1 majuscule
- ✓ 1 caractère spécial
- ✓ 1 chiffre
- ✓ Les 2 mots de passes saisis sont identiques

VALIDER ➤

Ou

Générer un mot de passe automatiquement

Ou

Générer un mot de passe à partir d'une phrase



Choix 2

Logiciel de gestion de cimetiere

Je crée mon nouveau mot de passe

Saisir un mot de passe

Ou

Générer un mot de passe automatiquement

Mot de passe généré aléatoirement : OTC_ycW0

REGÉNÉRER



VALIDER >

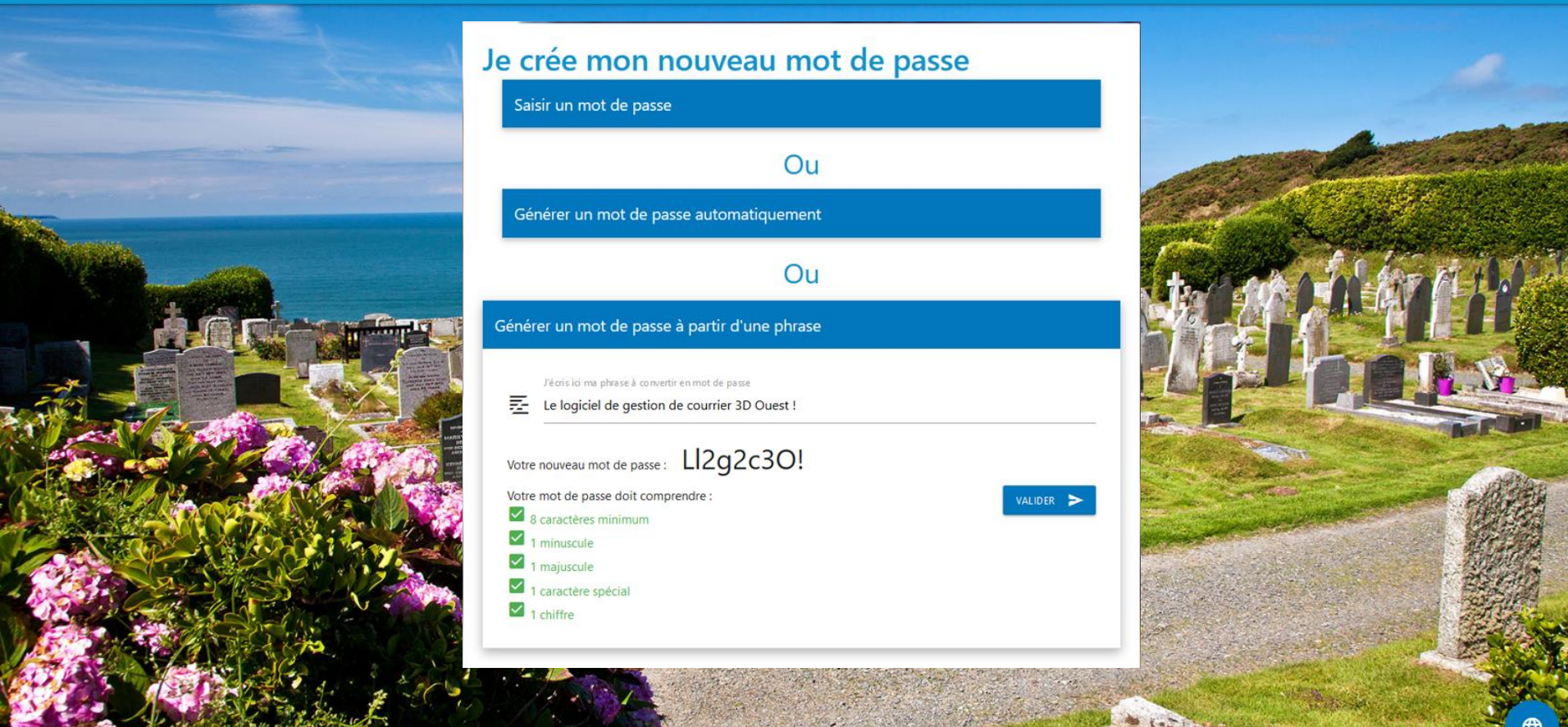
Ou

Générer un mot de passe à partir d'une phrase



Choix 3

Logiciel de gestion de cimetiere



Je crée mon nouveau mot de passe

Saisir un mot de passe


Ou

Générer un mot de passe automatiquement

Ou

Générer un mot de passe à partir d'une phrase

J'écris ici ma phrase à convertir en mot de passe

 Le logiciel de gestion de courrier 3D Ouest !

Votre nouveau mot de passe : **LI2g2c3O!**

Votre mot de passe doit comprendre :

- ☒ 8 caractères minimum
- ☒ 1 minuscule
- ☒ 1 majuscule
- ☒ 1 caractère spécial
- ☒ 1 chiffre


VALIDER ➤


7. Votre mot de passe créé, vous êtes redirigé sur la page de connexion.
8. Entrez votre identifiant (votre adresse e-mail) ainsi que le mot de passe que vous venez de créer.

Logiciel de gestion de cimetiere


 **Votre portail évolue !**
La connexion à votre portail évolue pour se conformer aux nouveaux standards imposés par le Règlement Général sur la Protection des Données. La CNIL [préconise](#) l'utilisation de mots de passe plus complexes pour sécuriser les comptes en ligne.
Dès la connexion vous serez renvoyés vers la page de votre collectivité.
Si c'est votre première connexion (sur cette nouvelle page d'accueil), cliquez sur NOUVEAU MOT DE PASSE et saisissez votre adresse mail pour recevoir un lien d'initialisation de votre mot de passe.

Connexion

 Email

 Mot de passe

VALIDER ➤

NOUVEAU MOT DE PASSE 

2019 - 3D Ouest | Tous droits réservés | La totalité du contenu appartient à 3D Ouest | [Mentions légales](#) | [Protection des données personnelles](#)

MERCI



3D OUEST
LOGICIEL
CIMETIÈRE

Lien utile :

[Les conseils de la CNIL pour un bon mot de passe](#)